

# Cisco WebEx

## ความต้องการทั่วไป

- Web Browser : Firefox and Chrome are recommend.
- End point : Web Camera and Microphone are recommend.
- Internet

Step1 : หลังจาก click ที่ conference link แล้วจะปรากฏหน้าจอให้ทำการใส่ชื่อและ Email Address ซึ่งสามารถระบุเป็นอะไรก็ได้ แต่ในการทดสอบนี้แนะนำให้ระบุเป็น “กษ.(จังหวัด).ชื่อ”

Cisco - Internal Sites WebEx

Secure [https://cisco.webex.com/mw3300/mywebex/default.do?service=1&main\\_url=%2Fmc3300%2Fe.do%3Fsiteurl%3Dciscosales%26AT%3DMI%26EventID%3D43433693...](https://cisco.webex.com/mw3300/mywebex/default.do?service=1&main_url=%2Fmc3300%2Fe.do%3Fsiteurl%3Dciscosales%26AT%3DMI%26EventID%3D43433693...)

Boonyarit

WebEx

Log In

English : San Francisco Time

## MOAC : Prepare testing & pre-demo

Tuesday, May 15, 2018 8:00 pm Pacific Daylight Time (GMT-07:00) 2 hours ● Started

Host: Chanamate Pitakworachote [Add to my calendar](#)

[More information](#)

Your name:

Email address:

☒ Remember me

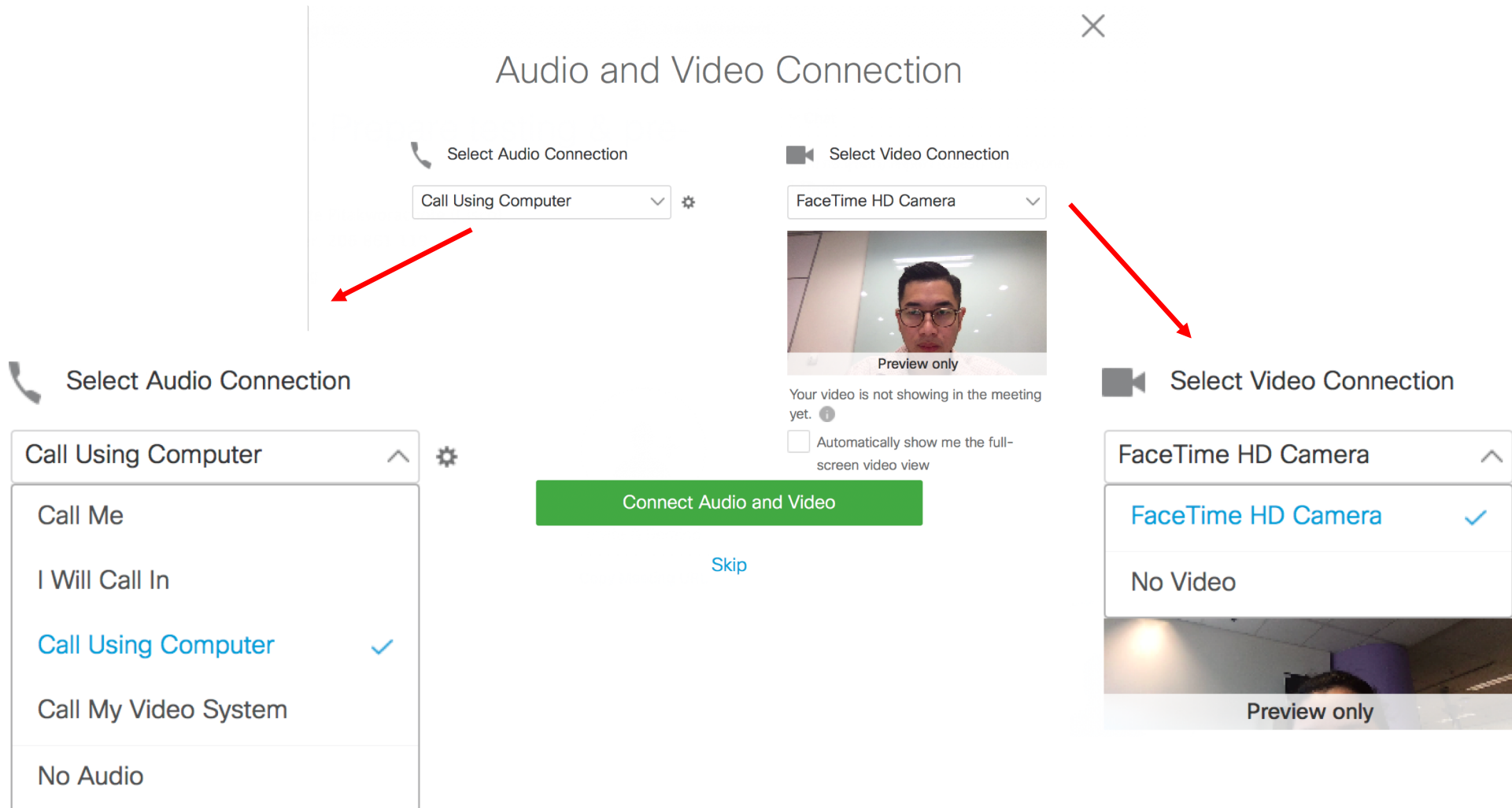
[Join by browser](#) **NEW!**

If you are the host, [start your meeting](#).

By joining this meeting, you are accepting the Cisco WebEx [Terms of Service](#) and [Privacy Statement](#).

© 2018 Cisco and/or its affiliates. All rights reserved. [Privacy Statement](#) | [Terms of Service](#)

Step2 : ขั้นตอนการ Join Audio และ WebCam แนะนำให้เลือกเป็น Call Using Computer และ Camera ที่ปรากฏ จากนั้นกด Connect Audio and Video



## Step2 : หน้าต่างเมื่อเข้าสู่ห้องประชุม เมื่อกด Tab Quick Start

The screenshot displays the Cisco WebEx Meeting Center interface. At the top, a navigation bar includes the 'Quick Start' tab (highlighted with a red rectangle), 'Meeting Info', 'Whiteboard', and a '+ New Whiteboard' button. To the right of the navigation bar are icons for 'Participants', 'Chat', 'Recorder', and 'Notes'. The main content area on the left shows the meeting title 'MOAC : Prepare testing & pre-demo' with a host 'Chanamate Pitakworachote (Cisco)' and meeting number '206 861 119'. Below this are three large circular icons: 'Call Using Computer', 'Share Screen', and 'Invite & Remind', each with a 'More Options' link. The right side of the interface features a 'Participants' panel with a large orange 'C' in a circle. Below this is a list of participants, including 'Chanamate Pitakworachote (Cisco) (Host, me)', 'ict (Guest)', 'Penporn Sittibunjerd (Cisco)', 'surin (Guest)', 'test (Guest)', 'Vittawat Nooket (Cisco)', 'กษ.กมลพร (Guest)', and 'กษ.อำนาจเจริญ (Guest)'. At the bottom right, there is a 'Chat' panel and a 'Connected' status indicator.

Cisco WebEx Meeting Center

Quick Start Meeting Info Whiteboard + New Whiteboard Participants Chat Recorder Notes

CP MOAC : Prepare testing & pre-demo

Host: Chanamate Pitakworachote (Cisco)  
Meeting number: 206 861 119

Record Leave Meeting

Call Using Computer More Options

Share Screen More Options

Invite & Remind Copy Meeting URL

Participants

cnEsYbxM (Guest)

CP Chanamate Pitakworachote (Cisco) (Host, me)

I ict (Guest)

PS Penporn Sittibunjerd (Cisco)

S surin (Guest)

T test (Guest)

VN Vittawat Nooket (Cisco)

กษ.กมลพร (Guest)

กษ.อำนาจเจริญ (Guest)

> Chat

Connected



## Step2 : หน้าต่างเมื่อเข้าสู่ห้องประชุม เมื่อกด Tab Meeting Info

The screenshot displays the Cisco WebEx Meeting Center interface. At the top, the 'Meeting Info' tab is highlighted with a red rectangle. The main content area on the left lists meeting details for 'MOAC : Prepare testing & pre-demo'. On the right, a video window shows a participant, and a list of other participants is visible below it.

**Meeting Info**

**MOAC : Prepare testing & pre-demo**

Host: Chanamate Pitakworachote (Cisco)

Video address: 206861119@cisco.webex.com  
From the Cisco internal network, dial \*267\* and the 9-digit meeting number. If you are the host, enter your PIN when prompted.

Audio connection: Call-in toll-free number (US/Canada) +1-866-432-9903  
Call-in toll number (US/Canada) +1-408-525-6800  
[Show all global call-in numbers](#)

Access code: 206 861 119

Attendee ID: 471 942 91

Meeting number: 206 861 119

**Participants**

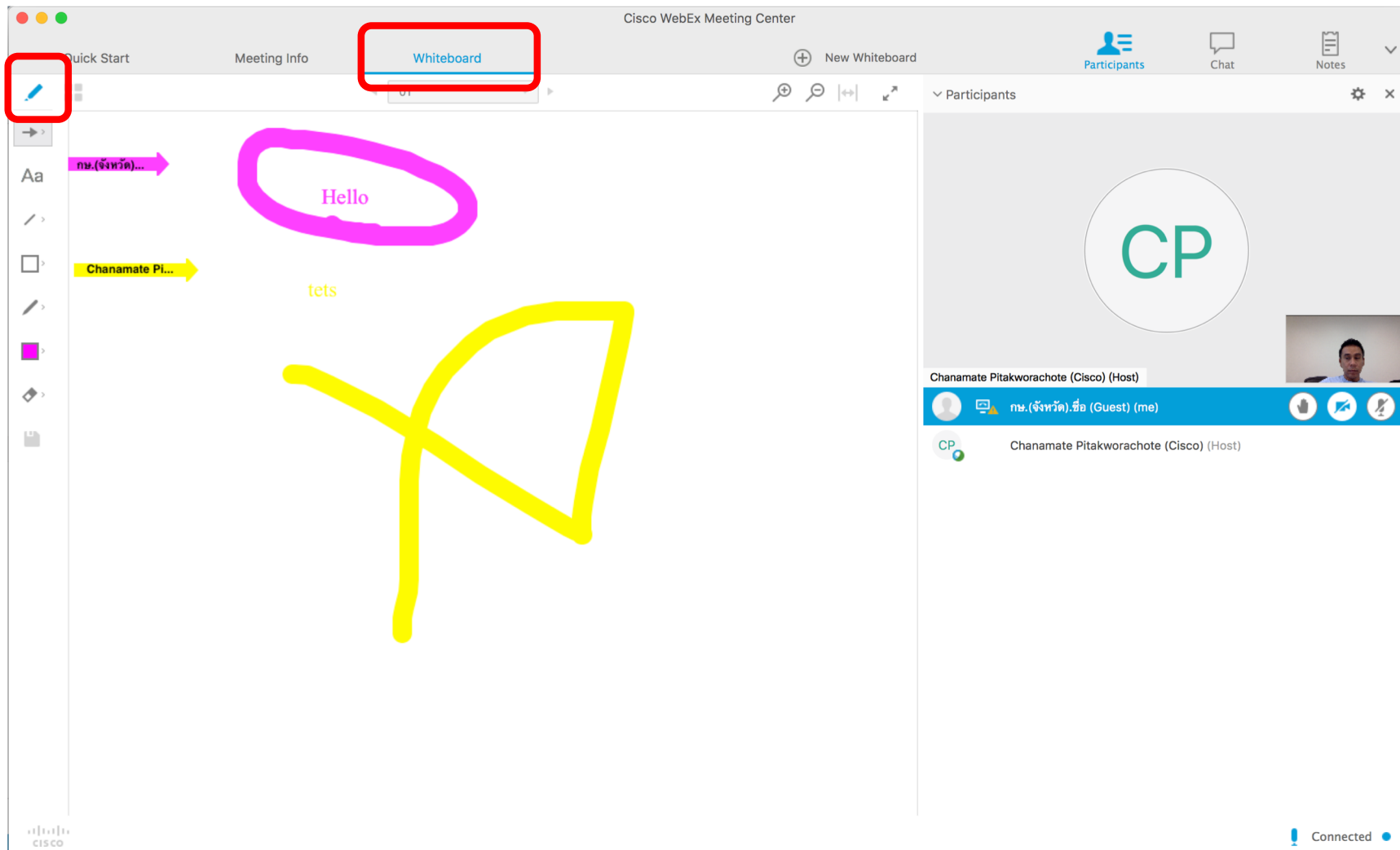
Video user (Cisco)

- PS Penporn Sittibunjerd (Cis... (me)
- CP Chanamate Pitakworachot... (Host)
- B Boonyarit (Guest)
- C cnEsYbxM (Guest)
- I ict (Guest)
- S surin (Guest)
- Tanadorn Phrommul (Cisco)
- T test (Guest)
- กน. พงษ์พร (Guest)

> Chat

Connected

Step2 : หน้าต่างเมื่อเข้าสู่ห้องประชุม เมื่อกด Tab Whiteboard ซึ่งสามารถส่ง request ของสิทธิ์ในการเขียนไปที่ Host ของการประชุมได้ โดยกดที่รูปปากกาด้านซ้ายบน



Step2.1 : หากต้องการเปลี่ยนวิธีการ join Audio หรือข้ามขั้นตอนนั้นไป สามารถกดเลือก Tab Quick Start และเลือกเปลี่ยนที่โมดูลด้านซ้าย

The screenshot displays the Cisco WebEx Meeting Center interface. At the top, the 'Quick Start' tab is highlighted with a red box. Below it, the 'Audio and Video Connection' panel is open, showing options for joining the meeting. The 'Call Using Computer' option is highlighted with a red box. The main area of the interface shows a video feed of a meeting in progress, with a list of participants on the right. The participants list includes Chanamate Pitakworachote (Cisco) (Host, me), chiangrai (Guest), BNG02-28-TARZAN SB55 (Guest), Boonyarit (Guest), cnEsYbxM (Guest), ict (Guest), ICT (Guest), and Penporn Sittibunjerd (Cisco). The 'ict (Guest)' participant is currently selected. The bottom right corner shows the status 'Connected'.

Cisco WebEx Meeting Center

Quick Start Meeting Info Whiteboard + New Whiteboard Participants Chat Recorder Notes

Audio and Video Connection x Prepare testing & pre-demo

Call Me +66-819865724 [Call me at a different number](#)

I Will Call In

Call Using Computer [Change settings](#)

Call My Video System

More Options

Share Screen More Options

Invite & Remind Copy Meeting URL

Video user (Cisco)

CP Chanamate Pitakworachote (Cisco) (Host, me)

C chiangrai (Guest)

BS BNG02-28-TARZAN SB55 (Guest)

B Boonyarit (Guest)

C cnEsYbxM (Guest)

I ict (Guest)

I ICT (Guest)

PS Penporn Sittibunjerd (Cisco)

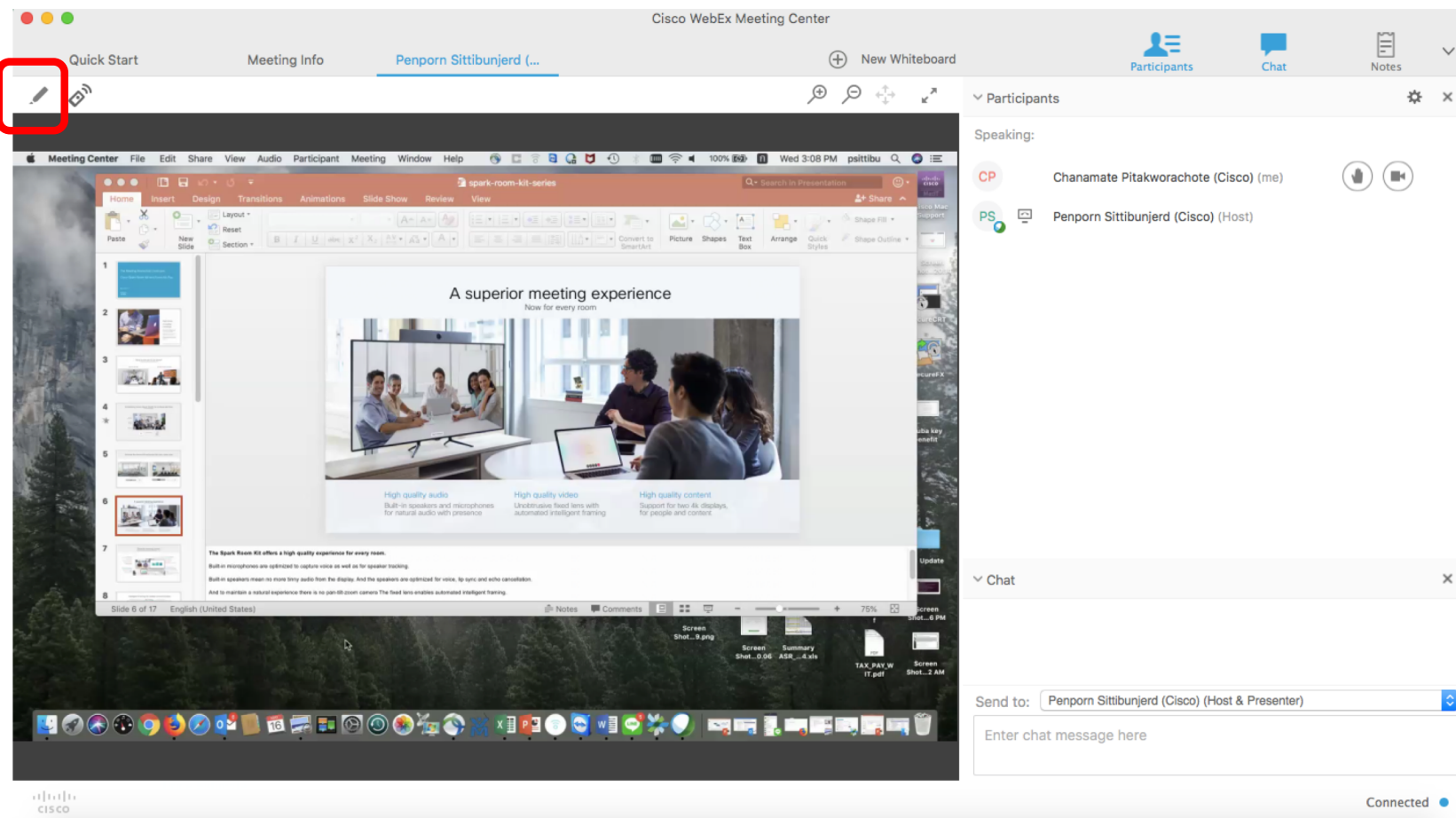
> Chat

Connected

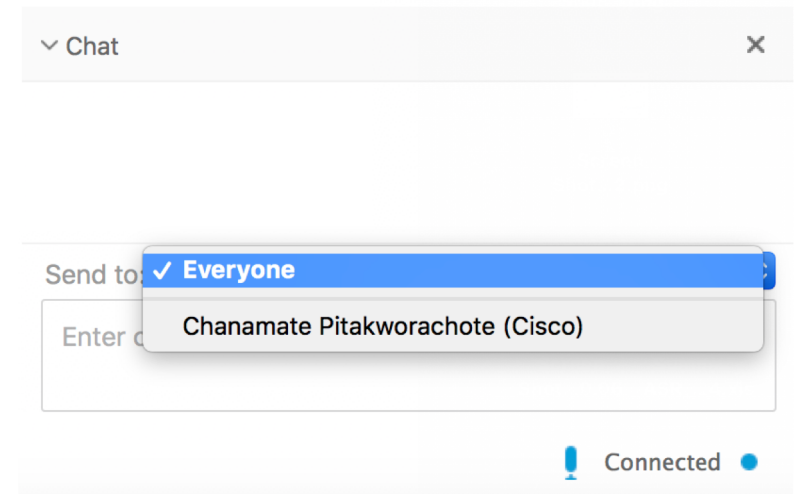
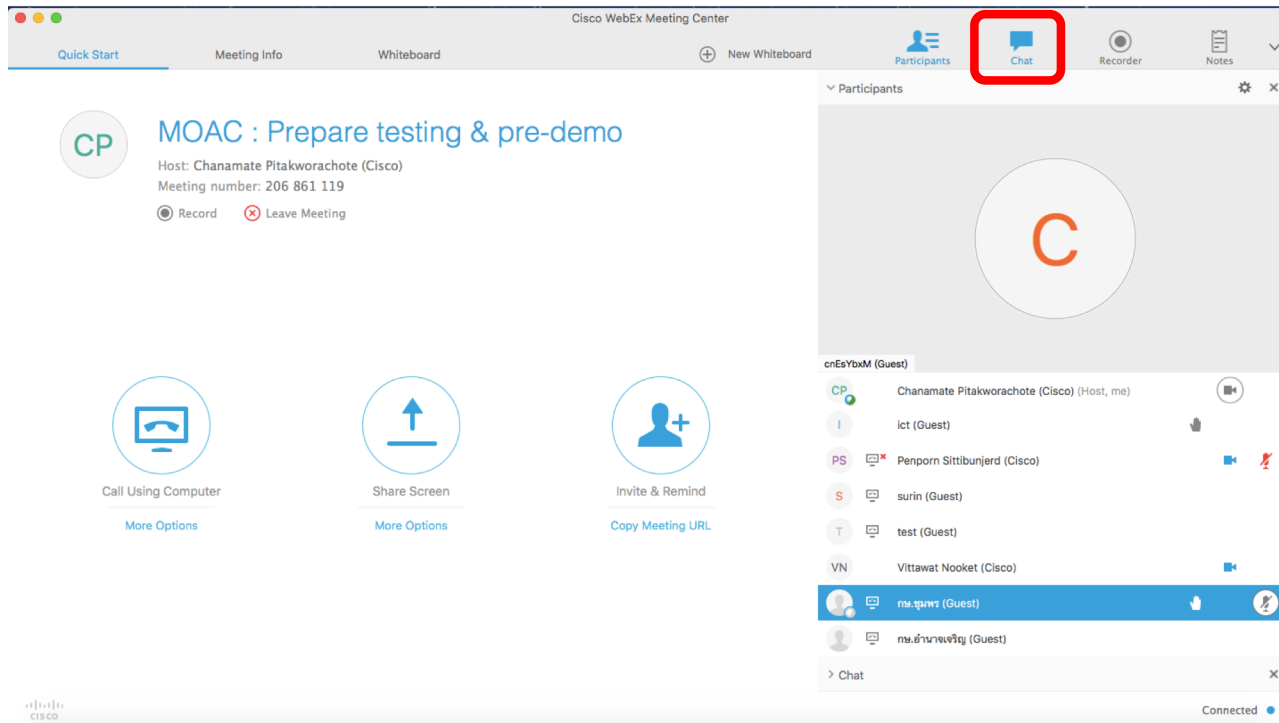
Step2.2 : หากต้องการ Share Screen หรือ Share Presentation สามารถกดที่ไอคอน Share Screen ตรงกลางหน้าจอด้านล่าง ซึ่งสามารถเลือก Option ในการแชร์ได้ว่าจะเลือกแบบแชร์ทั้งหน้าจอหรือเฉพาะ Application

The screenshot displays the Cisco WebEx Meeting Center interface. The main window shows a meeting titled "MOAC : Prepare testing & pre-demo" hosted by Chanamate Pitakworachote (Cisco). The meeting number is 206 861 119. A "Leave Meeting" button is visible. On the left, a red box highlights the "Share My Screen" menu, which includes options for "Share File (Including Video)...", "Share iPhone or iPad Screen", and "Share Application:". Under "Share Application:", a list of applications is shown: Microsoft Excel, Microsoft PowerPoint, Proximity, TeamViewer, Cisco AnyConnect Secure Mobility Client, Microsoft Outlook, Microsoft Word, LINE, Cisco Spark, and Preview. A "More Options" button is at the bottom of this list. A red arrow points from the "More Options" button in the application list to the "More Options" link under the "Share Screen" icon in the center. The "Share Screen" icon is also highlighted with a red box. On the right, the "Participants" panel shows a video feed of a participant named "กษ.เชียงราย / ภาพรชรา (Guest)". At the bottom, a status bar shows the user "Tanadorn Phommul (Cisco) (me)" and a "Connected" status.

Step2.2 : เมื่อผู้เข้าร่วมประชุมมีการแชร์หน้าจอ ท่านสามารถส่ง request ขอดิถีในการขีด หรือเขียนคอมเม้นบนหน้าจอ Presentation ได้ โดยการกดที่รูปปากกาด้านซ้ายบน



### Step2.3 : หากต้องการ Chat สามารถกดที่โมดูล Chat ด้านขวามือ ซึ่งสามารถส่งข้อความถึงทุกคนหรือเป็น private Chat ได้





Step2.4 : หากต้องการเปลี่ยน Layout สามารถนำเมาส์คลิกที่ภาพผู้เข้าร่วมประชุม จะปรากฏรูปแบบ layout ให้เลือกว่าจะให้แสดงเป็นรายชื่อหรือแสดงภาพจากกล้องผู้ร่วมเข้าประชุม

**MOAC : Prepare testing & pre-demo**  
Host: Chanamate Pitakworachote (Cisco)  
Meeting number: 206 861 119  
Record Leave Meeting

**Participants**

Video user (Cisco)

PS Penporn Sittibunjerd (Cis... (me)

CP Chanamate Pitakworachot... (Host)

B Boonyarit (Guest)

C cnEsYbxM (Guest)

I ict (Guest)

S surin (Guest)

Tanadorn Phrommul (Cisco)

test (Guest)

กษ.ขุนพร (Guest)

**Participants**

Video user (Cisco)

Lock a Specific Participant

Chanamate Pitakworachote (Cisco) (Host, me)

BS

BNG02-28-TARZA...

กษ.สุรินทร์/วิษชุดา (G...

สปทว. ICT (Guest)

**Participants**

Video user (Cisco)

Lock a Specific Participant

Chanamate Pitakworachote (Cisco) (Host, me)

BS

BNG02-28-TARZA...

กษ.สุรินทร์/วิษชุดา (G...

สปทว. ICT (Guest)

Chat

Connected