

ด่วนที่สุด



บันทึกข้อความ

ส่วนราชการ สำนักงานเกษตรจังหวัดลำปาง โทร ๐ ๕๔๘๒ ๙๗๒๒ โทรสาร ๐ ๕๔๘๒ ๙๗๙๕

ที่ ลป ๐๐๐๙.๔/ก ๙๗๒๕

วันที่ ๒๑ ธันวาคม ๒๕๖๓

เรื่อง จัดทำข้อมูลปฏิทินผลผลิตสินค้าเกษตรรายเดือนระดับจังหวัด ประจำปี ๒๕๖๓

เรียน เกษตรอำเภอทุกอำเภอ

ด้วยสำนักงานเศรษฐกิจการเกษตรแจ้งให้จังหวัดและอำเภอดำเนินการจัดทำและบันทึกข้อมูลปฏิทินผลผลิตสินค้าเกษตรที่สำคัญ รายเดือนระดับจังหวัด ประจำปี ๒๕๖๓ เพื่อใช้ประโยชน์ในการวางแผนด้านความมั่นคงด้านอาหารผ่านระบบปฏิทินออนไลน์ (<http://cropcalendar.oae.go.th/>) โดยใช้ Username : admprov๕๒๑ รหัสผ่าน ๑๒๓๔๕๖ โดยมีรายละเอียดการบันทึกตามคู่มือการใช้งานที่แนบมาพร้อมนี้

เพื่อให้การดำเนินงานจัดทำข้อมูลปฏิทินผลผลิตสินค้าเกษตรรายเดือนระดับจังหวัด ประจำปี ๒๕๖๓ ของจังหวัดลำปางเป็นไปตามวัตถุประสงค์ และบรรลุเป้าหมายตามที่กำหนด สำนักงานเกษตรจังหวัดลำปางจึงขอความอนุเคราะห์ให้สำนักงานเกษตรอำเภอแจ้งเจ้าหน้าที่ผู้รับผิดชอบระดับตำบลทุกตำบลบันทึกข้อมูลปฏิทินผลผลิตสินค้าเกษตรรายเดือนระดับตำบล ภายในวันที่ ๓๑ ธันวาคม ๒๕๖๓ โดยมีพืชที่ต้องบันทึก ประกอบด้วย ข้าวนาปี ข้าวนาปรัง ข้าวโพดเลี้ยงสัตว์ มันสำปะหลัง และสับปะรด ของปีการผลิต ๒๕๖๓ ทั้งนี้ กำหนดให้มีการกลั่นกรองข้อมูลปฏิทินระดับอำเภอและตำบลโดยคณะทำงานปฏิบัติการขับเคลื่อนนโยบายสำคัญและแก้ไขปัญหาภาคการเกษตรระดับอำเภอ (OT) ก่อนส่งให้คณะอำนวยการขับเคลื่อนนโยบายสำคัญและแก้ไขปัญหาภาคการเกษตรระดับอำเภอ (CoO) เสนอคณะอนุกรรมการพัฒนาการเกษตรและสหกรณ์ระดับจังหวัด (อ.ก.พ.) ให้ความเห็นชอบข้อมูลปฏิทินฯ ต่อไป

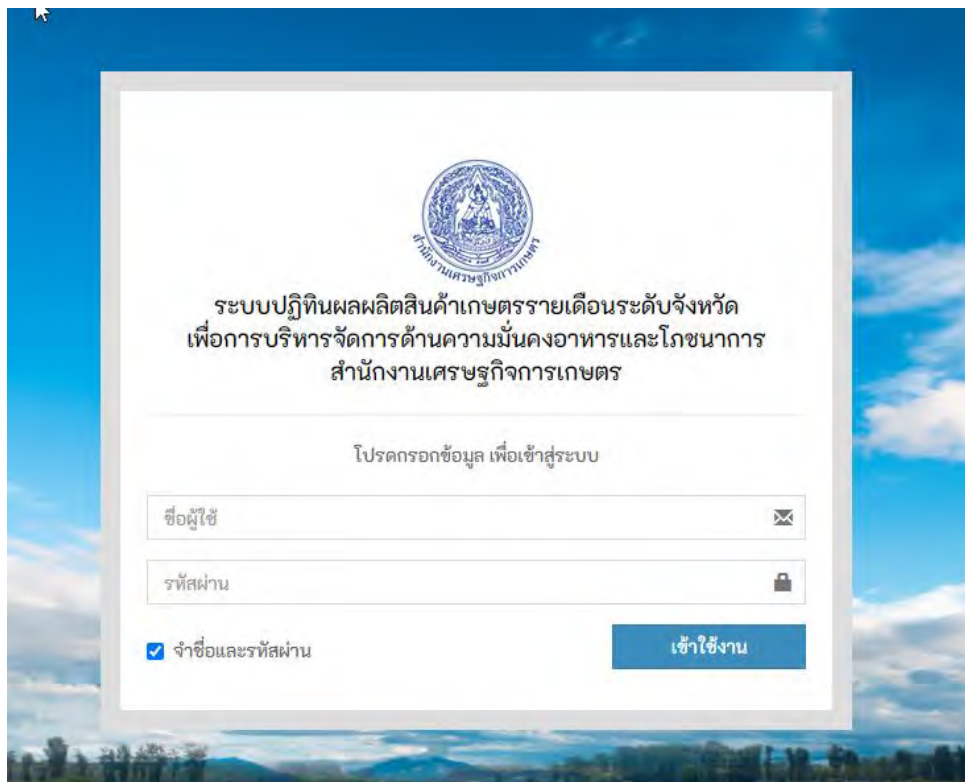
จึงเรียนมาเพื่อทราบและพิจารณาดำเนินการในส่วนที่เกี่ยวข้องต่อไป

(นายสมภารก สยมภาค)
เกษตรจังหวัดลำปาง

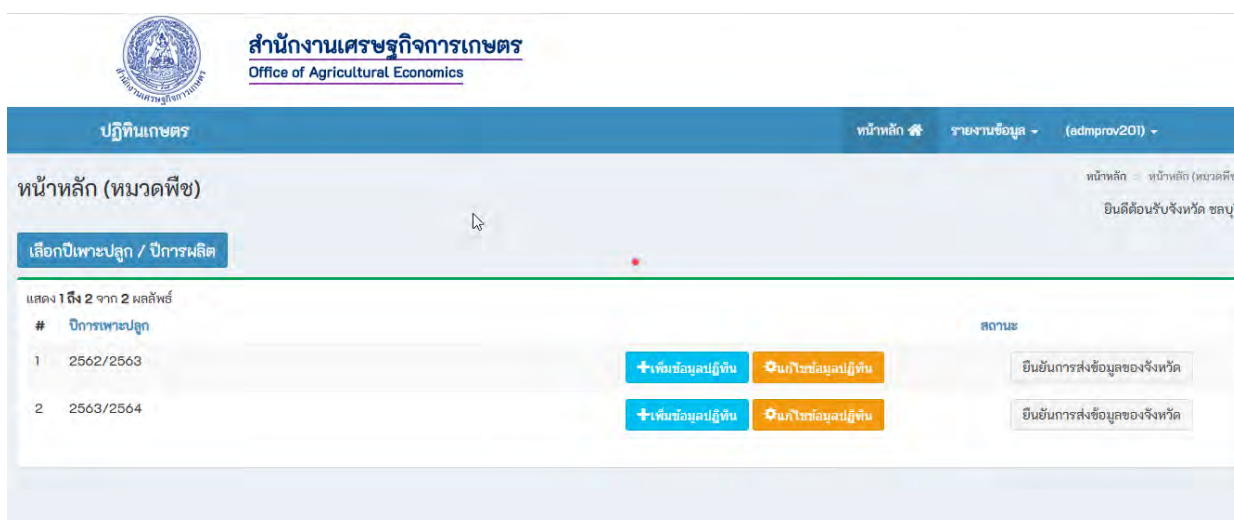
คู่มือการใช้งาน ระบบปฏิทินผลผลิตสินค้าเกษตรรายเดือนระดับจังหวัด

เพื่อการบริหารจัดการด้านความมั่นคงอาหารและโภชนาการ

1. การเข้าใช้งานระบบตารางเวลาผู้บริหาร สามารถเข้าได้ที่ URL: <http://cropcalendar.oae.go.th>
โดยใช้รหัส Username , Password (จากสำนักงานเศรษฐกิจการเกษตร)



ตัวอย่างหน้าแรกเมื่อเข้าสู่ระบบเรียบร้อยแล้ว จะแสดงข้อมูลการบันทึกข้อมูล (หมวดพืช) ตามปีการเพาะปลูกที่บันทึกไว้



#	ปีการเพาะปลูก	สถานะ
1	2562/2563	<button>+เพิ่มข้อมูลปฏิทิน</button> <button>-แก้ไขข้อมูลปฏิทิน</button> <button>ยืนยันการส่งข้อมูลของจังหวัด</button>
2	2563/2564	<button>+เพิ่มข้อมูลปฏิทิน</button> <button>-แก้ไขข้อมูลปฏิทิน</button> <button>ยืนยันการส่งข้อมูลของจังหวัด</button>

3. ขั้นตอนการเพิ่มบันทึกข้อมูลปีการเพาะปลูกใหม่ ให้คลิกที่ -> เลือกปีการเพาะปลูก / ปีการผลิต

The screenshot shows the website of the Office of Agricultural Economics. The header includes the logo and the text 'สำนักงานเศรษฐกิจการเกษตร' (Office of Agricultural Economics). The main navigation bar has a blue background with the text 'ปฏิทินเกษตร' (Agricultural Calendar). Below this, the page title is 'หน้าหลัก (หมวดพืช)' (Home (Crop Category)). A red box highlights the button 'เลือกปีเพาะปลูก / ปีการผลิต' (Select planting year / production year). Below the button, there is a table with two rows of data. Each row has a blue button '+เพิ่มข้อมูลปฏิทิน' (Add calendar data) and an orange button '-ลบข้อมูลปฏิทิน' (Delete calendar data). To the right of the table, there are two buttons: 'ยืนยันการส่งข้อมูลของจังหวัด' (Confirm sending data of the province) and 'ยืนยันการส่งข้อมูลของจังหวัด' (Confirm sending data of the province).

#	ปีการเพาะปลูก	สถานะ
1	2562/2563	+เพิ่มข้อมูลปฏิทิน -ลบข้อมูลปฏิทิน ยืนยันการส่งข้อมูลของจังหวัด
2	2563/2564	+เพิ่มข้อมูลปฏิทิน -ลบข้อมูลปฏิทิน ยืนยันการส่งข้อมูลของจังหวัด

ตัวอย่างการเพิ่มหมวดพืช เลือกปีการเพาะปลูก 2564/2565 จากนั้นคลิกปุ่ม ต่อไป

The screenshot shows a dropdown menu titled 'เลือกปีการเพาะปลูก' (Select planting year). The selected option is '2564/2565'. Below the dropdown menu, there is a blue button with the text 'ต่อไป->' (Next), which is highlighted with a red box.

4.การบันทึกข้อมูล ให้คลิกเลือกข้อมูล อำเภอ,ตำบล,จังหวัด ส่วนข้อมูลอื่นๆ สามารถใส่ข้อมูลในภายหลังได้ หากใส่ข้อมูลเสร็จเรียบร้อยแล้วให้กดปุ่มบันทึก ข้อมูลจะบันทึกเข้าสู่ระบบ

การคำนวณปริมาณผลผลิตรวม ปีปัจจุบัน(ต้น) ระบบจะทำการคำนวณให้อัตโนมัติ

การคำนวณปริมาณผลผลิตรวม ปีถัดไป(ต้น) ระบบจะทำการคำนวณให้อัตโนมัติ

บันทึกปฏิบัติงานด้านเกษตรที่สำคัญเพื่อความมั่นคงด้านอาหารและโภชนาการของประเทศไทย
ปีเพาะปลูก 2564/2565 / หรือ ปีการผลิต 2565 และประมาณการปีเพาะปลูก 2565/2566/ หรือ ปีการผลิต 2566 จังหวัด ชลบุรี

พื้นที่สวน

อำเภอ	จำนวนเกษตรกร (ราย)
หนองใหญ่	10
ตำบล	เนื้อที่เพาะปลูก / เนื้อที่อื่นต้น (ไร่)
หนองใหญ่	25
แปลงเป็นไร่ (ขนาดไร่)	เนื้อที่เก็บเกี่ยว/เนื้อที่ไม่เก็บ (ไร่)
จำนวนแปลง	95

พื้นที่ปฏิบัติงาน

ปริมาณผลผลิตตามช่วงเวลาที่ผ่านมา (ต้น)

ปี 2564	ม.ค.	ก.พ.	มี.ค.	เม.ย.	พ.ค.	มิ.ย.	ก.ค.	ส.ค.	ก.ย.	ต.ค.	พ.ย.	ธ.ค.
	2	4	0	10	00	8	7	0	5	4	3	2

ปริมาณผลผลิตตามช่วงเวลาที่ผ่านมา (ต้น) / ประมาณการปริมาณผลผลิตตามช่วงเวลาที่ผ่านมา (ต้น)

ปี 2565	ม.ค.	ก.พ.	มี.ค.	เม.ย.	พ.ค.	มิ.ย.	ก.ค.	ส.ค.	ก.ย.	ต.ค.	พ.ย.	ธ.ค.
	9	8	7	55	0	5	0	7	7	9	8	7

ประมาณการปริมาณผลผลิตตามช่วงเวลาที่ผ่านมา (ต้น)

ปี 2566	ม.ค.	ก.พ.	มี.ค.	เม.ย.	พ.ค.	มิ.ย.	ก.ค.	ส.ค.	ก.ย.	ต.ค.	พ.ย.	ธ.ค.
	9	5	7	8	9	5	23	2	1	4	5	0

ปริมาณผลผลิตรวม ปีปัจจุบัน (ต้น)

140

การกระจาย/การบริโภคภายในจังหวัด (ต้น)

การกระจาย/การบริโภคภายนอกจังหวัด (ต้น)

ปริมาณผลผลิตรวม ปีถัดไป (ต้น)

110

บันทึก

เมื่อบันทึกข้อมูลเรียบร้อยแล้ว ข้อมูลจะแสดงออกมายังรายงาน สามารถตรวจสอบความถูกต้องของข้อมูลได้


บันทึกปฏิทินสินค้าเกษตรที่สำคัญเพื่อความมั่นคงด้านอาหารและโภชนาการของประเทศไทย

ปีเพาะปลูก 2564/2565 / หรือ ปีการผลิต 2565 และประมาณการปีเพาะปลูก 2565/2566/ หรือ ปีการผลิต 2566 จังหวัด ชลบุรี

แสดง 1 ถึง 1 จาก 1 ผลลัพธ์


สินค้า	อำเภอ	ตำบล	จำนวน เกษตรกร (ราย)	เนื้อที่เพาะปลูก/ เนื้อที่ขึ้นดิน (ไร่)	เนื้อที่เก็บเกี่ยว/ เนื้อที่ให้ผล (ไร่)	ปริมาณผลผลิต รวม ปีปัจจุบัน (ตัน)	การกระจาย/ การบริโภค ภายใน จังหวัด(ตัน)	การกระจาย/ การบริโภค ภายนอกจังหวัด (ตัน)	ปริมาณผลผลิต รวม ปีถัดไป (ตัน)	เดือน ม.ค.2564	เดือน ก.พ.2564	เดือน มี.ค.2
ข้าวนาปรัง	หนองใหญ่	หนองใหญ่	10	25	95	149	99	99	110	2	4	

5.การเพิ่มข้อมูลปฏิทินเพิ่มเติม -> ให้คลิกเมนู หน้าหลัก -> เลือก เพิ่มข้อมูลปฏิทิน (กรณียังเพิ่มข้อมูลของปีปฏิทินนั้นยังไม่สมบูรณ์)



สำนักงานเศรษฐกิจการเกษตร
Office of Agricultural Economics

ปฏิทินเกษตร

หน้าหลัก  รายงานข้อมูล - (admprov201) -

หน้าหลัก (หมวดพืช)

ยินดีต้อนรับจังหวัด ชลบุรี

เลือกปีเพาะปลูก / ปีการผลิต

แสดง 1 ถึง 3 จาก 3 ผลลัพธ์

#	ปีการผลิต		สถานะ
1	2562/2563	<div> <div>+เพิ่มข้อมูลปฏิทิน</div> <div>แก้ไขข้อมูลปฏิทิน</div> </div>	ยืนยันการส่งข้อมูลของจังหวัด
2	2563/2564	<div> <div>+เพิ่มข้อมูลปฏิทิน</div> <div>แก้ไขข้อมูลปฏิทิน</div> </div>	ยืนยันการส่งข้อมูลของจังหวัด
3	2564/2565	<div> <div>+เพิ่มข้อมูลปฏิทิน</div> <div>แก้ไขข้อมูลปฏิทิน</div> </div>	ยืนยันการส่งข้อมูลของจังหวัด

เมื่อคลิกเข้ามาแล้ว สามารถทำตามขั้นตอนที่ 4 ได้เลย

6.การแก้ไขข้อมูล->ให้คลิกเมนู หน้าหลัก -> เลือก แก้ไขข้อมูลปฏิทิน (ตัวอย่างการแก้ไขข้อมูลปีการเพาะปลูก 2564/2565)



สำนักงานเศรษฐกิจการเกษตร
Office of Agricultural Economics

ปฏิทินเกษตร

หน้าหลัก หน้าหลัก (หมวดพืช) ยินดีต้อนรับจังหวัด ชลบุรี

เลือกปีเพาะปลูก / ปีการผลิต

แสดง 1 ถึง 3 จาก 3 ผลลัพธ์

#	ปีการเพาะปลูก	สถานะ
1	2562/2563	+เพิ่มข้อมูลปฏิทิน แก้ไขข้อมูลปฏิทิน ยืนยันการส่งข้อมูลของจังหวัด
2	2563/2564	+เพิ่มข้อมูลปฏิทิน แก้ไขข้อมูลปฏิทิน ยืนยันการส่งข้อมูลของจังหวัด
3	2564/2565	+เพิ่มข้อมูลปฏิทิน แก้ไขข้อมูลปฏิทิน ยืนยันการส่งข้อมูลของจังหวัด

การแก้ไขข้อมูล ให้เลื่อนลงมาด้านล่าง คลิกแก้ไขข้อมูล -> เสร็จแล้วกดปุ่ม Enter เมื่อการแก้ไขข้อมูลนั้นสมบูรณ์ ชื่อนั้นจะขึ้นพื้นหลังสีเขียวดังภาพ



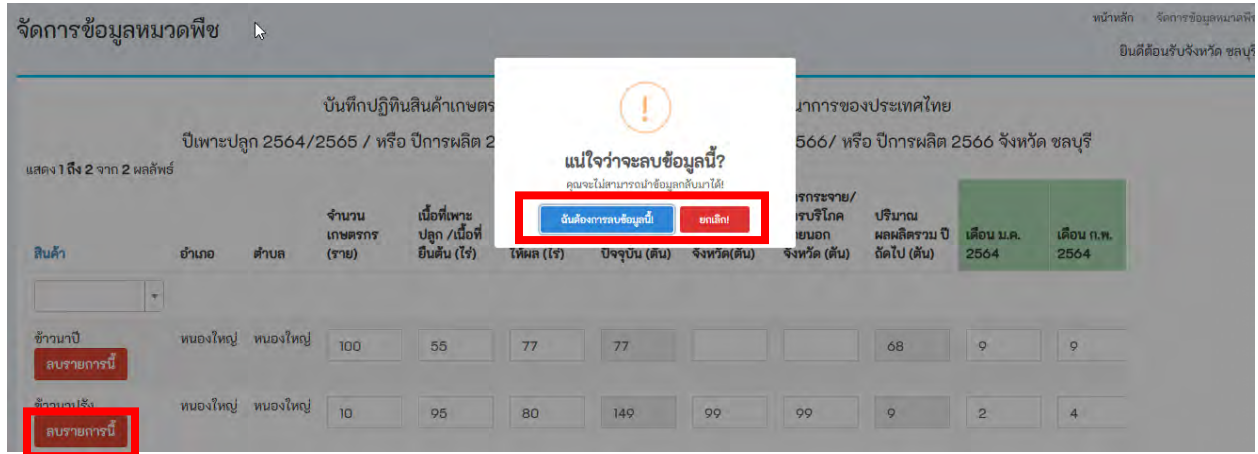
บันทึกปฏิทินสินค้าเกษตรที่สำคัญเพื่อความมั่นคงด้านอาหารและโภชนาการของประเทศไทย

ปีเพาะปลูก 2564/2565 / หรือ ปีการผลิต 2565 และประมาณการปีเพาะปลูก 2565/2566/ หรือ ปีการผลิต 2566 จังหวัด ชลบุรี

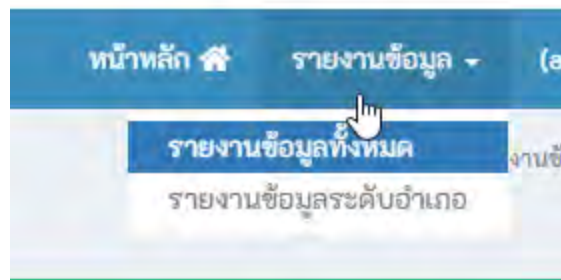
แสดง 1 ถึง 2 จาก 2 ผลลัพธ์

สินค้า	อำเภอ	ตำบล	จำนวนเกษตรกร (ราย)	เนื้อที่เพาะปลูก / เนื้อที่ให้ผล (ไร่)	เนื้อที่เก็บเกี่ยว/เนื้อที่ให้ผล (ไร่)	ปริมาณผลผลิตรวม ปีปัจจุบัน (ตัน)	การกระจาย/การบริโภคภายใน จังหวัด(ตัน)	การกระจาย/การบริโภคภายนอก จังหวัด (ตัน)	ปริมาณผลผลิตรวม ปีถัดไป (ตัน)	เดือน ม.ค. 2564	เดือน ก.พ. 2564
ข้าวนาปี	หนองใหญ่	หนองใหญ่	100	55	77	77			68	9	9
ข้าวนาปรัง	หนองใหญ่	หนองใหญ่	10	95	80	149	99	99	110	2	4

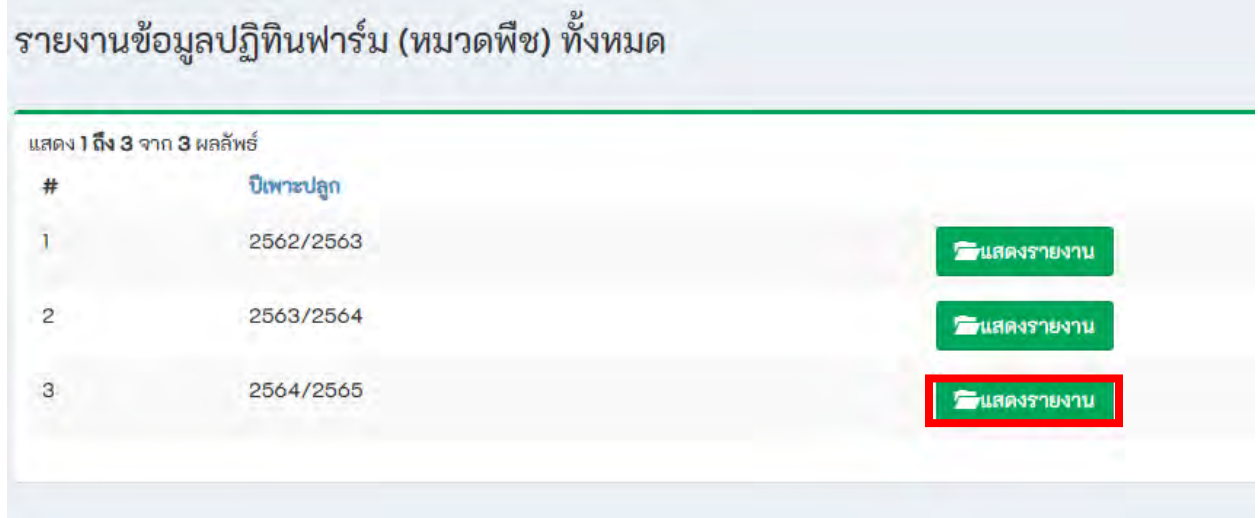
7.การลบข้อมูล -> ให้คลิกที่ ลบรายการนี้ ระบบจะถามว่า แน่ใจจะลบข้อมูล เพื่อยืนยันการลบอีกครั้ง ซึ่งข้อมูลที่ลบจะไม่สามารถนำกลับมาได้ หากต้องการลบให้คลิกที่ “ฉันต้องการลบข้อมูลนี้” หากไม่ต้องการลบ ให้คลิกที่ปุ่ม “ยกเลิก”



8.การรายงานข้อมูล -> ให้คลิกที่เมนู รายงานข้อมูล -> ตัวอย่างการเลือก รายงานข้อมูลทั้งหมด



ระบบจะแสดงข้อมูลปีทั้งหมด ให้เลือกปีของข้อมูลและคลิกปุ่ม แสดงรายงาน ตัวอย่างการเลือกแสดง รายงานข้อมูล ปี 2564/2565



ระบบจะแสดงข้อมูลรายงานทั้งหมด หากต้องการข้อมูลรายงานในรูปแบบ Excel ให้คลิกที่ปุ่มดังภาพ

เลือกสินค้า (หมวดพืช)

เลือกค้นหาสินค้า

▼

ทุกอำเภอ

▼

ค้นหา

แสดงทั้งหมด

แสดง 1 ถึง 2 จาก 2 ผลลัพธ์

↑

ทั้งหมด

▼

ส่งออกข้อมูลเฉพาะหน้า

HTML

CSV

Text

Excel

JSON

สินค้า	อำเภอ	ตำบล	ปีเพาะปลูก 2564/2565				ปีเพาะปลูก 2565/2566													
			จำนวนเกษตรกร (ราย)	เนื้อที่เพาะปลูก / เนื้อที่อินดิน (ไร่)	เนื้อที่เก็บเกี่ยว/เนื้อที่โพผล (ไร่)	ปริมาณผลผลิตรวม ปีปัจจุบัน (ตัน)	การกระจาย/การบริโภคภายในจังหวัด (ตัน)	การกระจาย/การบริโภคภายนอกจังหวัด (ตัน)	ปริมาณผลผลิตรวม ปีถัดไป (ตัน)	ม.ค. 2564	ก.พ. 2564	มี.ค. 2564	เม.ย. 2564	พ.ค. 2564	มิ.ย. 2564	ก.ค. 2564	ส.ค. 2564	ก.ย. 2564	ต.ค. 2564	พ.ย. 2564
ข้าวนาปี	หนองใหญ่	หนองใหญ่	100	55	77	77	0	0	68	9	9	9	9	9	9	9	9	9	9	9
ข้าวนาปรัง	หนองใหญ่	หนองใหญ่	10	95	80	149	99	99	9	2	4	6	10	99	8	7	6	5	4	3
รวม			110	150	157	226	99	99	77	11	13	15	19	108	17	16	15	14	13	12

ระบบจะดาวน์โหลดข้อมูลแบบ Excel มา ให้ทำการเปิด จะได้ข้อมูลดังนี้